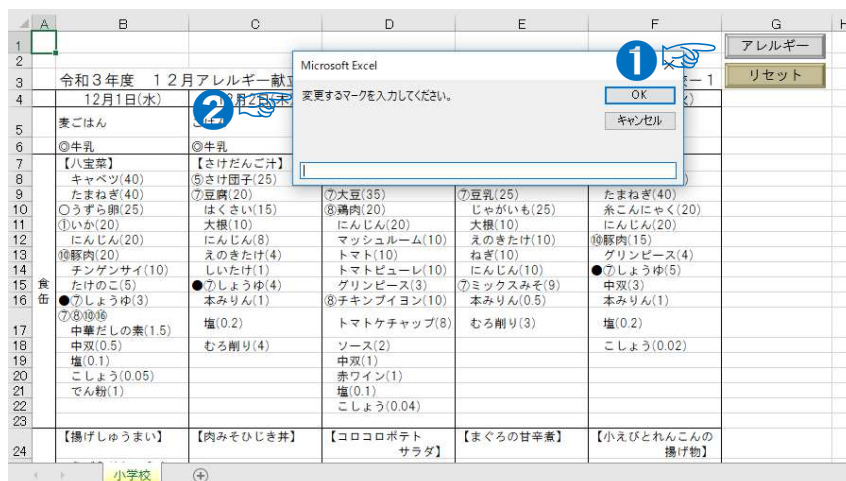


## ○ マーク強調機能付アレルギー献立表の使い方

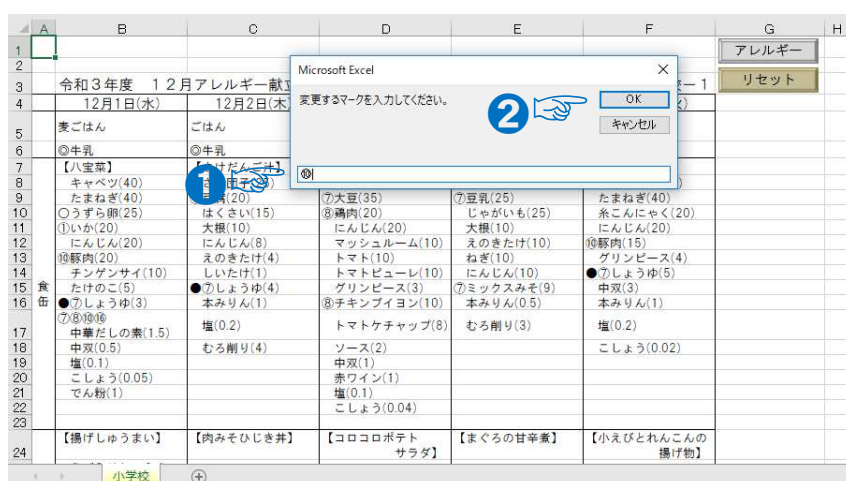
このマーク強調機能付アレルギー献立表は、アレルギーマーク（記号又は丸付き数字）を検索して強調する機能を持つ献立表です。

- 1 **①**「アレルギー」ボタンをクリックして、**②**インプットボックス「変更するマークを入力してください。」を表示させます。



- 2 **①**インプットボックスに強調したいアレルギーマークを入力して**②**「OK」をクリックします。

例として、豚肉「⑩」を入力します。

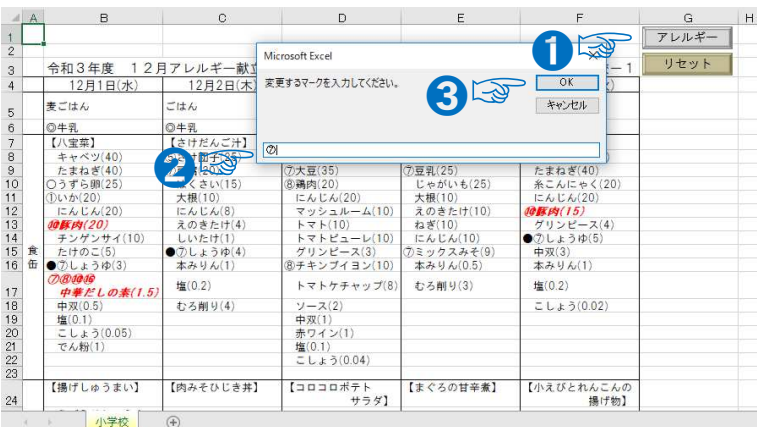


- 3 豚肉のアレルギーマーク「⑩」を含む食材が**①**「朱書き、太文字、斜体」で表示されました。



4 2種類目以降のアレルギーマークを入力すると、複数の食材を強調することができます。

例として、大豆「⑦」を入力します。



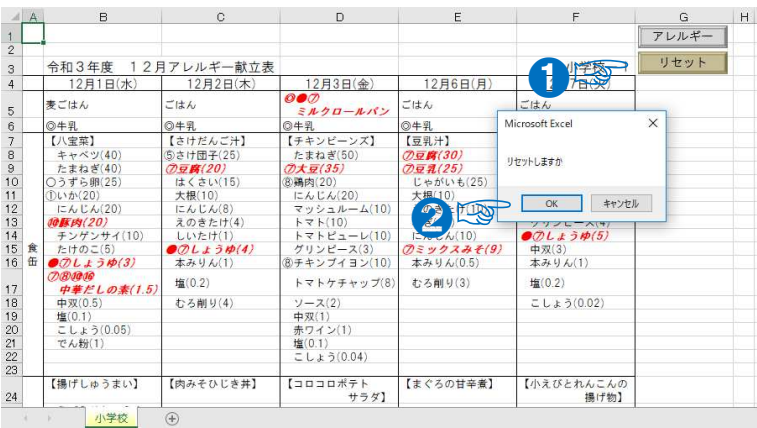
5 豚肉に加え、大豆のアレルギーマーク「⑦」を含む食材が「朱書き、太文字、斜体」で表示されました。

※ 卵のアレルギーマーク「○」は○[記号]であり、○[漢数字]では強調されないので注意してください。

※ アレルギーマークのない食材を強調することも可能ですが、例えば「ぶどう」で検索した場合、「ぶどう」の表記がある食材は強調されますが、「レーズン」は強調されません。同様に「いわし」で検索した場合、「しらす」や「小魚」は強調されません。



6 「リセット」ボタンにより、アレルギーマーク等の強調を元に戻すことができます。「リセット」をクリックして、「OK」をクリックします。



※ ただし、リセットボタンを使うと、強調した全てのアレルギーマークがリセットされます。